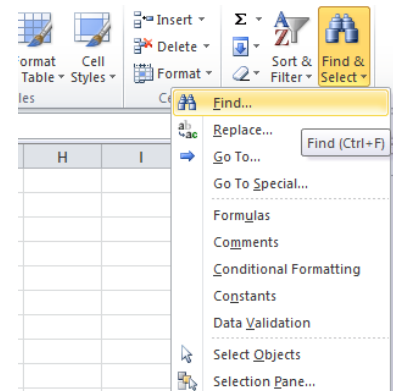
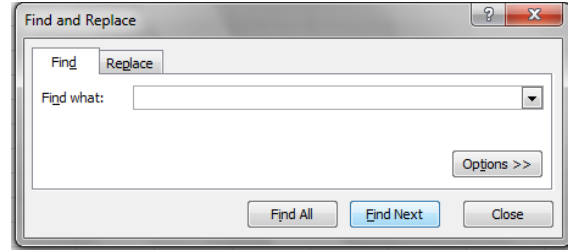


البحث والاستبدال FIND AND REPLACE

للبحث عن رقم أو كلمة معينة أو نص أو معادلة في ورقة العمل نتبع ما يأتي :
 1. ننقل الى تبويب الصفحة الرئيسية Home ومن مجموعة تحرير Editing ننقر بحث وتحديد Find & Select كما في الشكل .

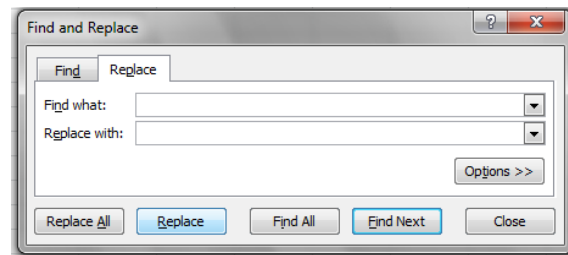


2. من هذه القائمة ننقر بحث Find فتظهر نافذة بحث واستبدال Find and Replace كما في الشكل.



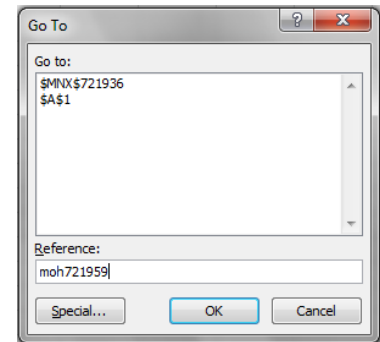
3. في مربع البحث عن Find What نكتب الكلمة التي نريد البحث عنها ثم ننقر البحث عن التالي Find Next ونستمر في البحث عن الكلمة في بقية المواضيع .

4. أما عندما ننقر تبويب استبدال Replace فيظهر مربع استبدال ب Replace With فنكتب القيمة الجديدة ثم ننقر استبدال إذا أردنا استبدال الكلمات واحدة تلو الأخرى ، أما إذا أردنا استبدال الكلمة أينما وجدت فننقر استبدال الكل Replace All كما في الشكل التالي.



الانتقال الى خلية ما Go To

إذا أردنا الانتقال الى خلية ما في ورقة العمل نتبع ما يأتي :
1. ننقل الى تبويب الصفحة الرئيسية Home ومن مجموعة تحرير Editing ننقر بحث وتحديد Find & Select ثم ننقر الانتقال الى Go To فتظهر نافذة الانتقال الى Go To كما في الشكل التالي.



2. نكتب مرجع الخلية في مربع المرجع Reference كأن تكون الخلية moh721959 مثلاً فعند الضغط على OK يتحرك المؤشر الى الخلية moh721959 .

